



ФЕДЕРАЛЬНАЯ СЛУЖБА
ГОСУДАРСТВЕННОЙ СТАТИСТИКИ

Основные показатели статистики розничной торговли Саратовской области



за январь – октябрь 2023 года



ФЕДЕРАЛЬНАЯ СЛУЖБА
ГОСУДАРСТВЕННОЙ СТАТИСТИКИ

Основные показатели статистики розничной торговли Саратовской области

Саратовстат

за январь – октябрь 2023 года

- 01 Оборот розничной торговли
- 02 Макроструктура оборота розничной торговли
- 03 Индекс физического объема оборота розничной торговли
- 04 Структура оборота розничной торговли по типам хозяйствующих субъектов
- 05 Товарные запасы в организациях розничной торговли
- 06 Оборот общественного питания
- 07 Индекс физического объема оборота общественного питания
- 08 Структура оборота общественного питания по типам хозяйствующих субъектов





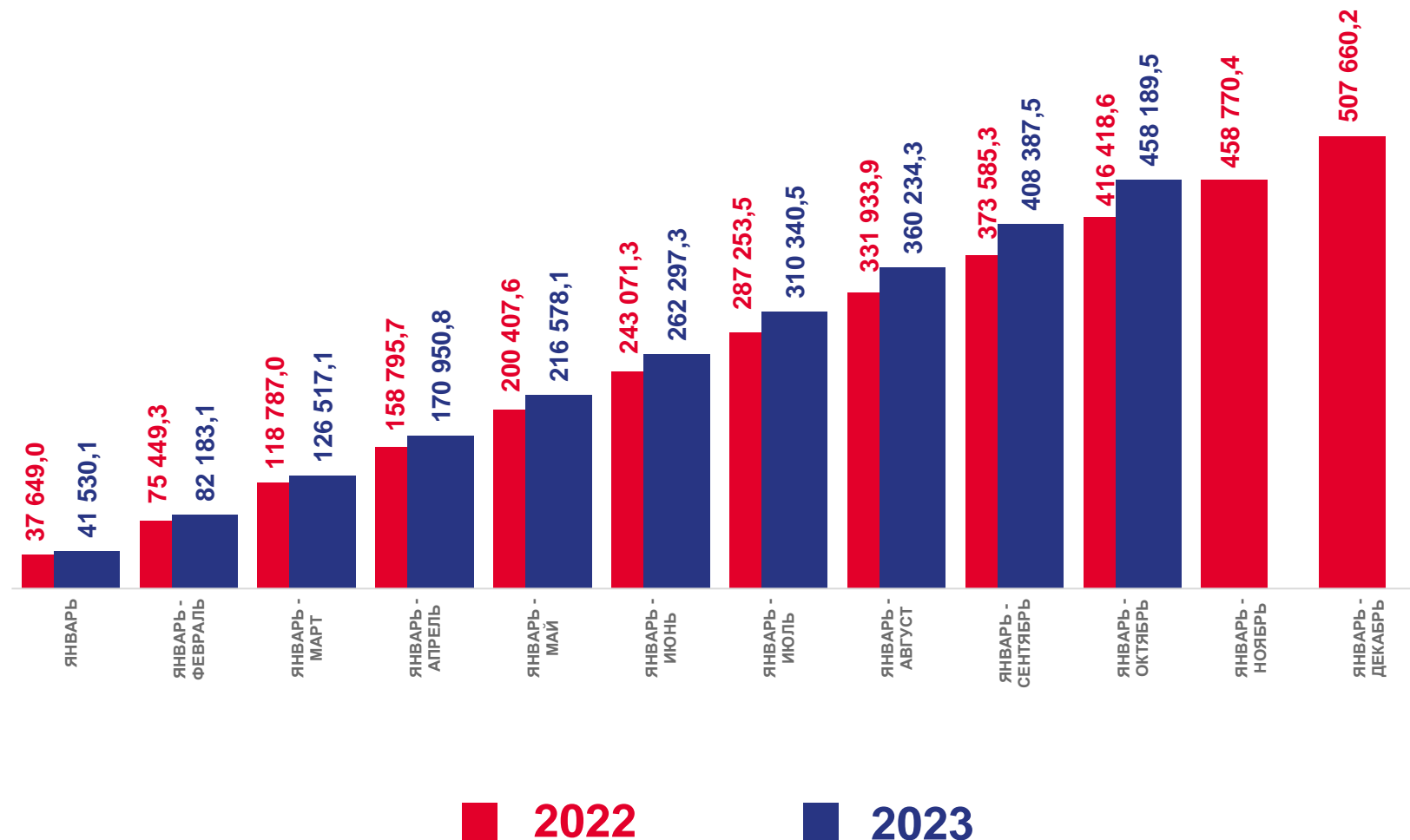
ОБОРОТ РОЗНИЧНОЙ ТОРГОВЛИ САРАТОВСКОЙ ОБЛАСТИ

январь – октябрь 2023 года, млн рублей

Оборот розничной торговли – всего



458 189,5
млн руб.





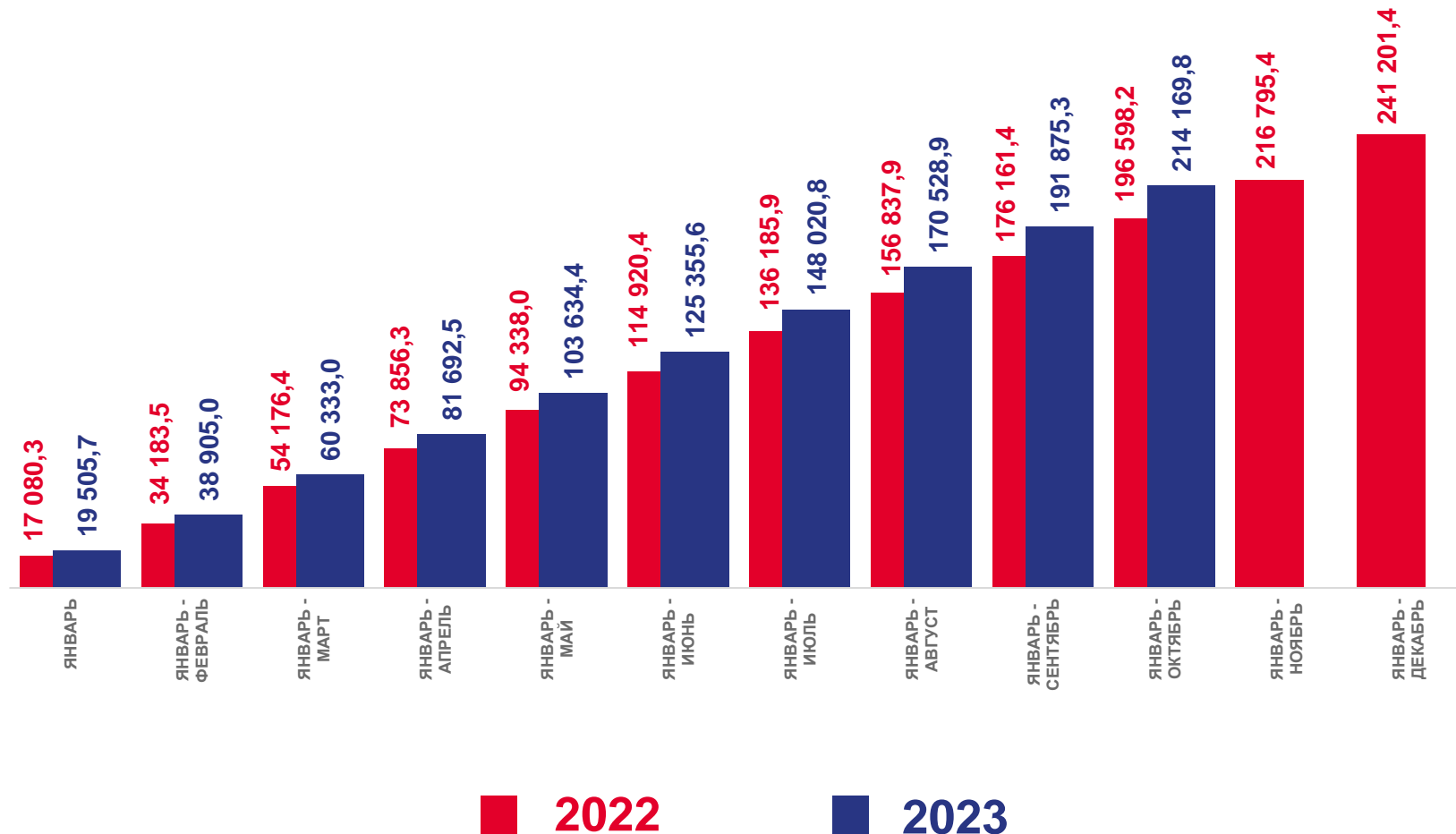
ОБОРОТ РОЗНИЧНОЙ ТОРГОВЛИ САРАТОВСКОЙ ОБЛАСТИ ПИЩЕВЫМИ ПРОДУКТАМИ, ВКЛЮЧАЯ НАПИТКИ, И ТАБАЧНЫМИ ИЗДЕЛИЯМИ

январь – октябрь 2023 года, млн рублей

Пищевые продукты, включая напитки, и табачные изделия



214 169,8
млн руб.





ОБОРОТ РОЗНИЧНОЙ ТОРГОВЛИ САРАТОВСКОЙ ОБЛАСТИ НЕПРОДОВОЛЬСТВЕННЫМИ ТОВАРАМИ

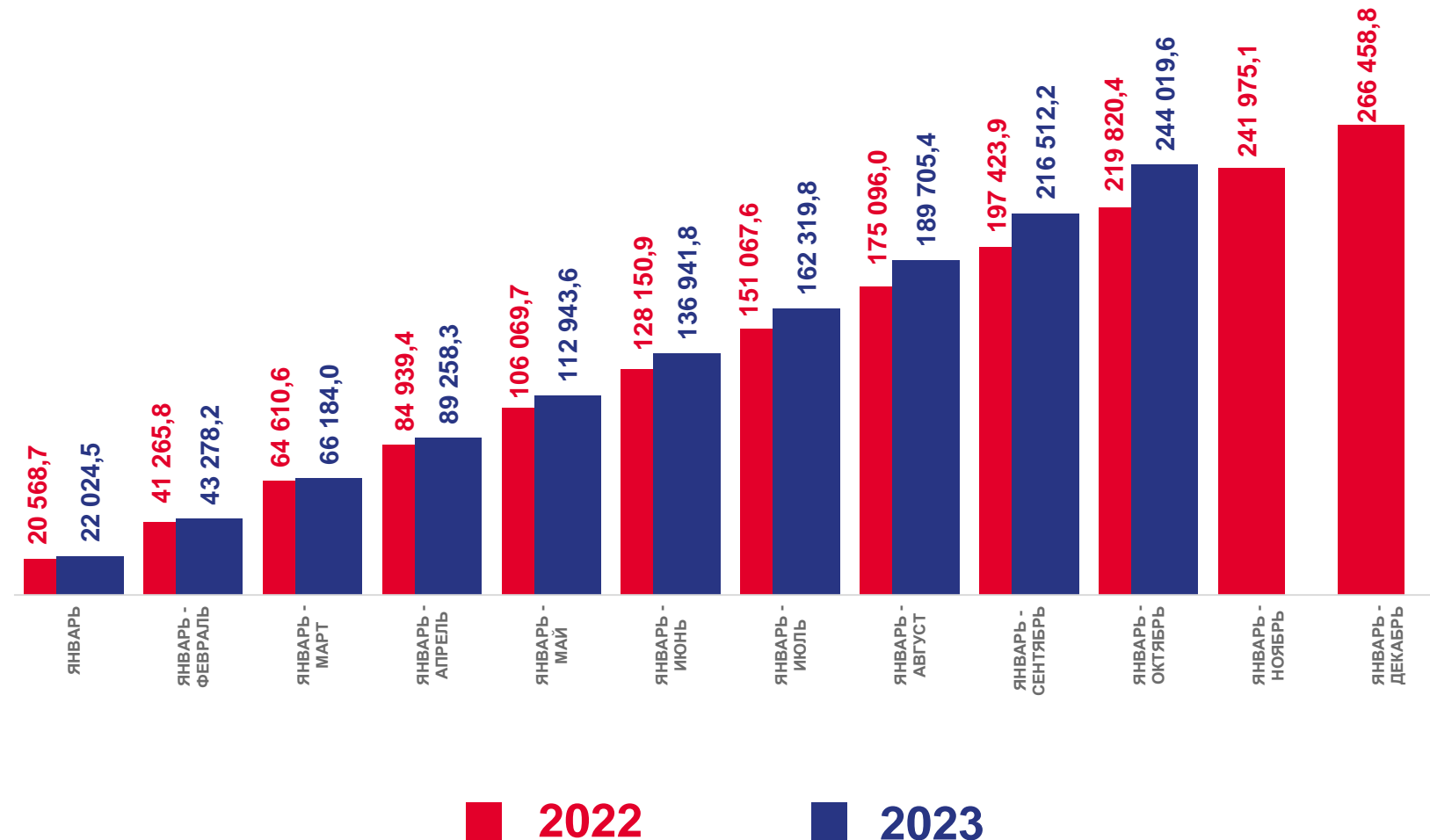
январь – октябрь 2023 года, млн рублей

Непродовольственные товары



244 019,6

млн руб.





МАКРОСТРУКТУРА ОБОРОТА РОЗНИЧНОЙ ТОРГОВЛИ САРАТОВСКОЙ ОБЛАСТИ

в % к общему обороту розничной торговли



ИНДЕКС ФИЗИЧЕСКОГО ОБЪЕМА ОБОРОТА РОЗНИЧНОЙ ТОРГОВЛИ САРАТОВСКОЙ ОБЛАСТИ

январь – октябрь 2023 года, в % к соответствующему периоду предыдущего года



106,6%

Оборот розничной торговли – всего



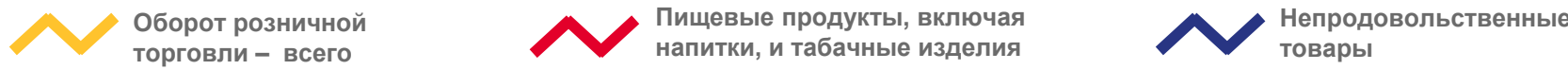
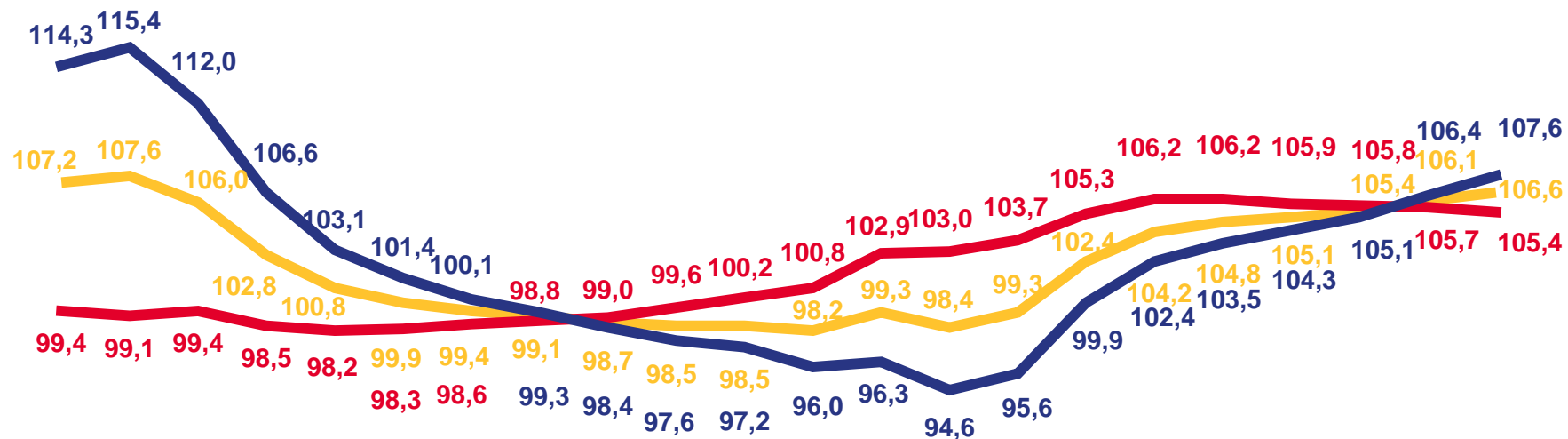
105,4%

Пищевые продукты, включая напитки, и табачные изделия



107,6%

Непродовольственные товары





СТРУКТУРА ОБОРОТА РОЗНИЧНОЙ ТОРГОВЛИ САРАТОВСКОЙ ОБЛАСТИ ПО ТИПАМ ХОЗЯЙСТВУЮЩИХ СУБЪЕКТОВ

В % к итогу



- Организации, не относящиеся к субъектам малого предпринимательства
- Малые предприятия (без микропредприятий)

- Микропредприятия
- Индивидуальные предприниматели, реализующие товары вне рынка

- Розничные рынки и ярмарки



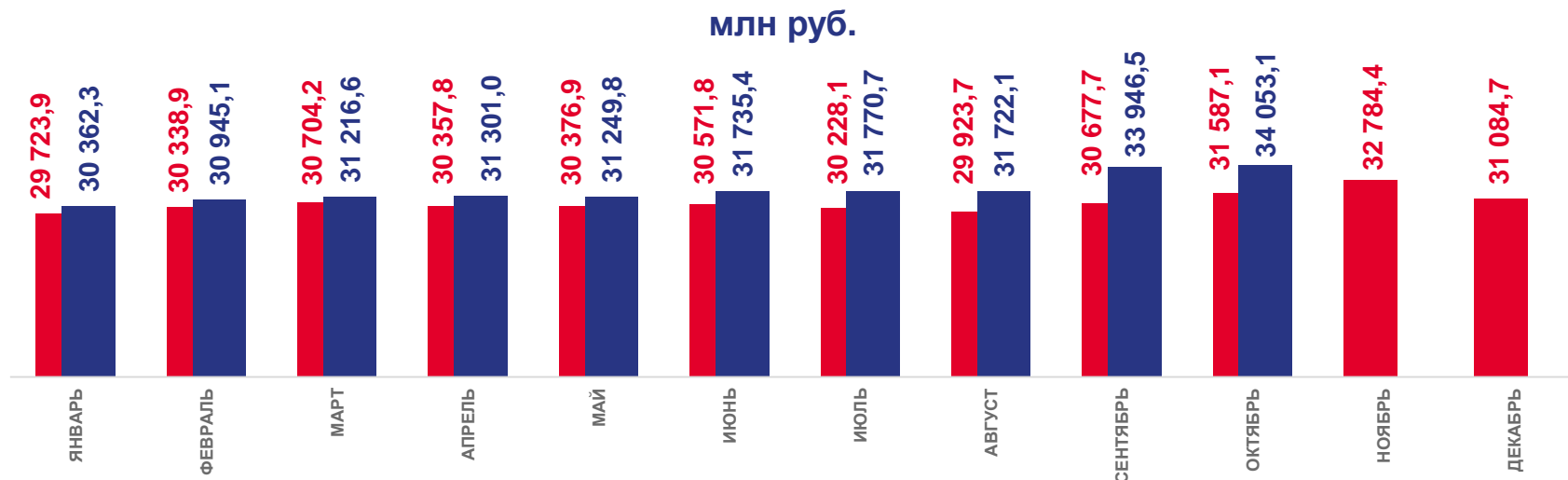
ТОВАРНЫЕ ЗАПАСЫ В ОРГАНИЗАЦИЯХ РОЗНИЧНОЙ ТОРГОВЛИ САРАТОВСКОЙ ОБЛАСТИ

на конец месяца

На конец октября
2023 года

34 053,1 млн руб.

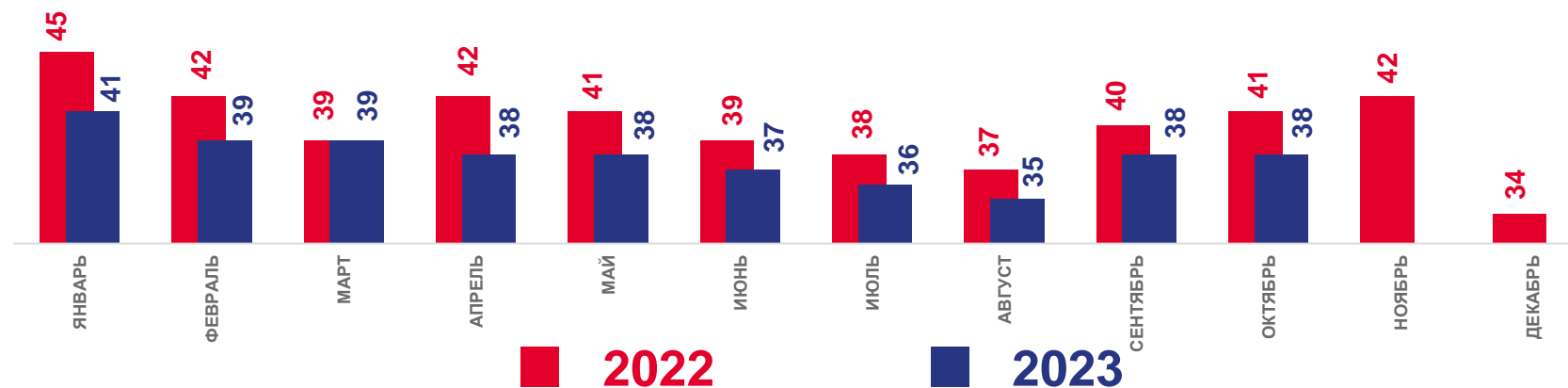
Товарные запасы



дней торговли

38 дней торговли

Обеспеченность запасами





ОБОРОТ ОБЩЕСТВЕННОГО ПИТАНИЯ САРАТОВСКОЙ ОБЛАСТИ

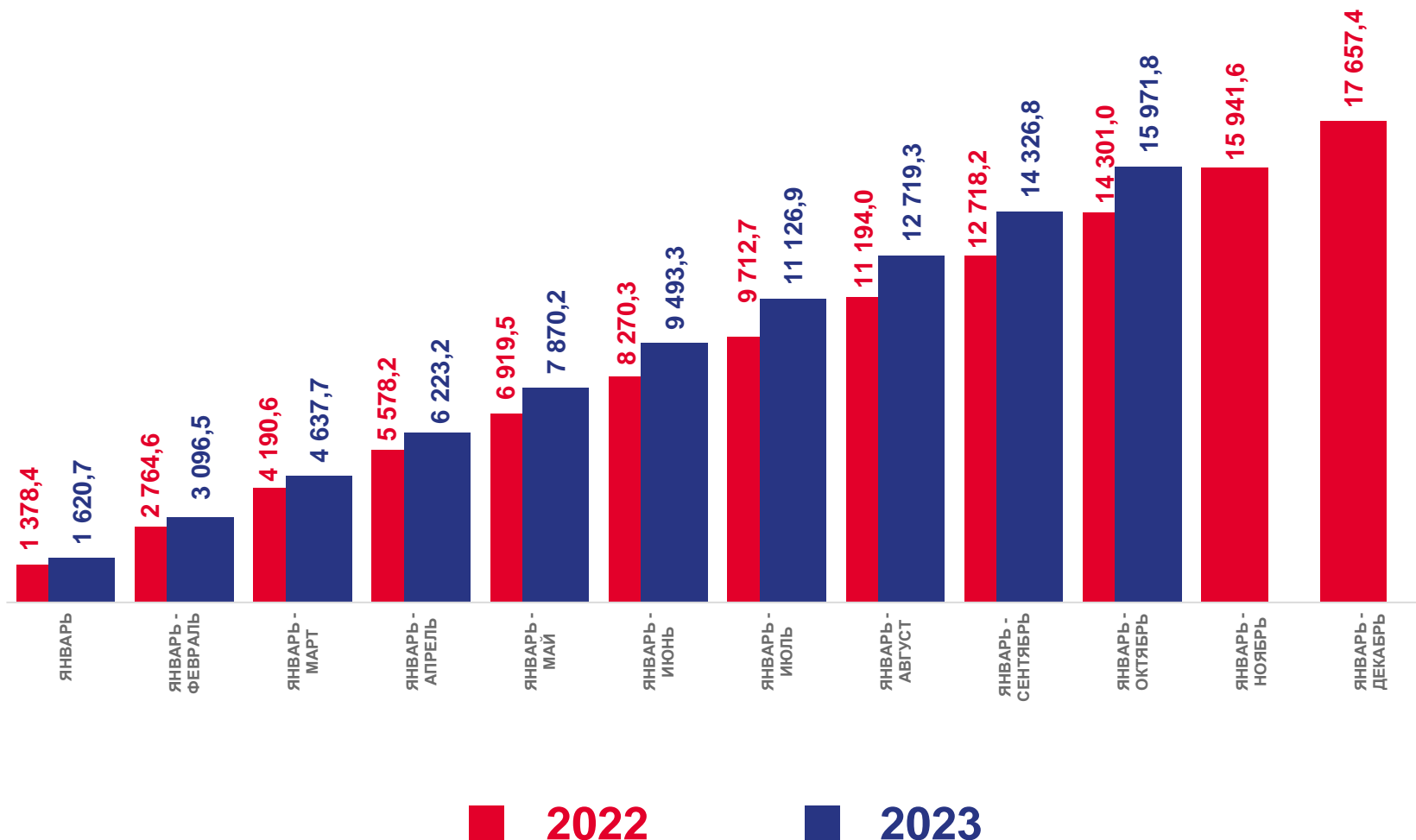
январь – октябрь 2023 года, млн рублей

Оборот общественного питания



15 971,8

млн руб.





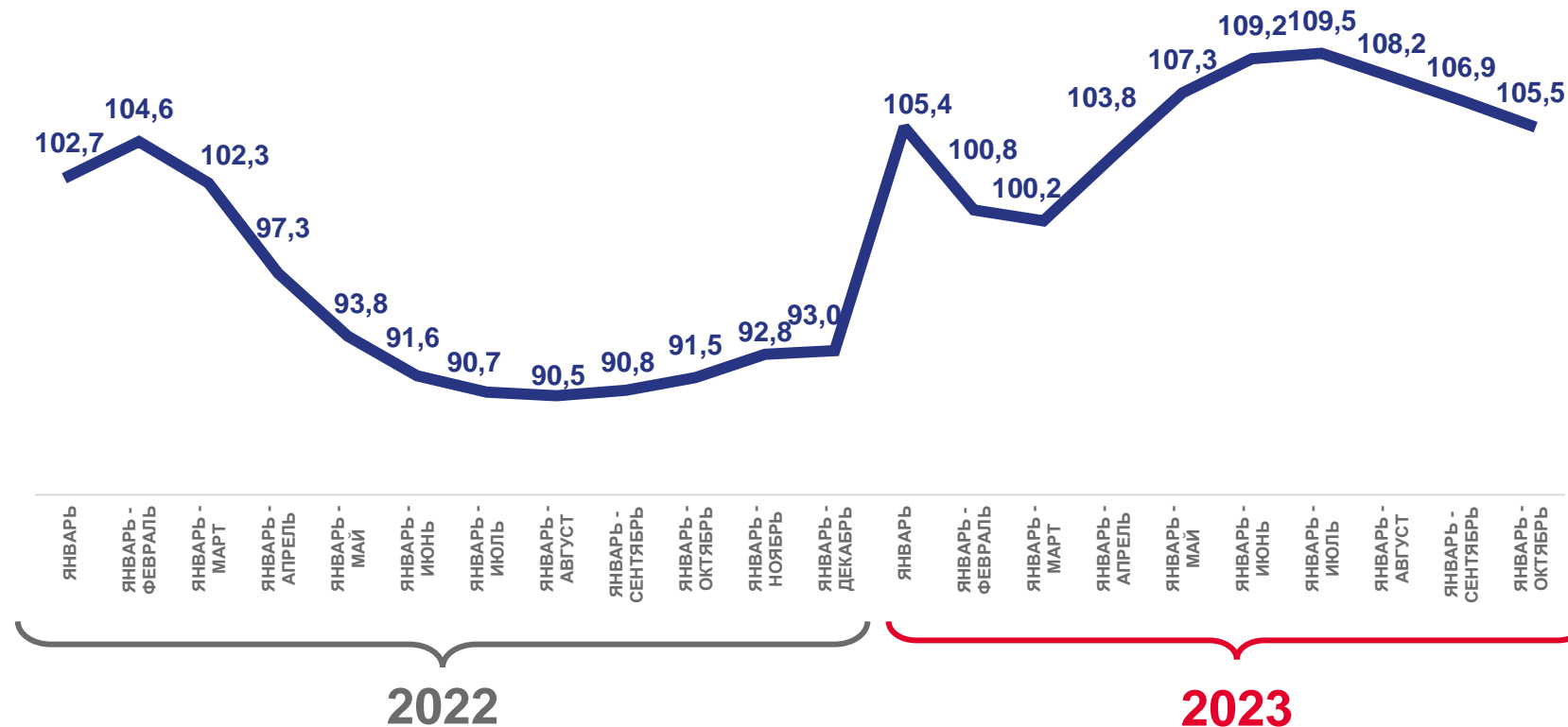
ИНДЕКС ФИЗИЧЕСКОГО ОБЪЕМА ОБОРОТА ОБЩЕСТВЕННОГО ПИТАНИЯ САРАТОВСКОЙ ОБЛАСТИ

январь – октябрь 2023 года, в % к соответствующему периоду предыдущего года

Индекс физического объема оборота общественного питания к соответствующему периоду предыдущего года



105,5%



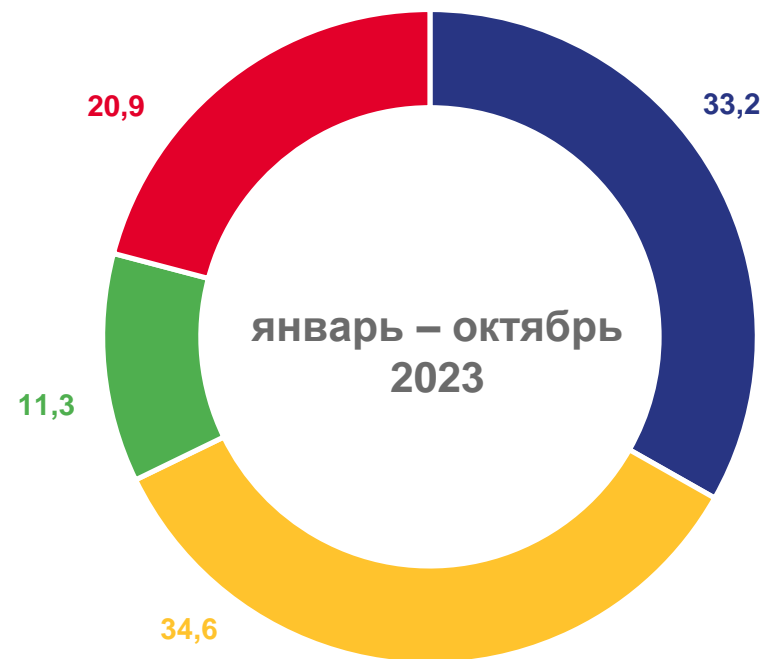
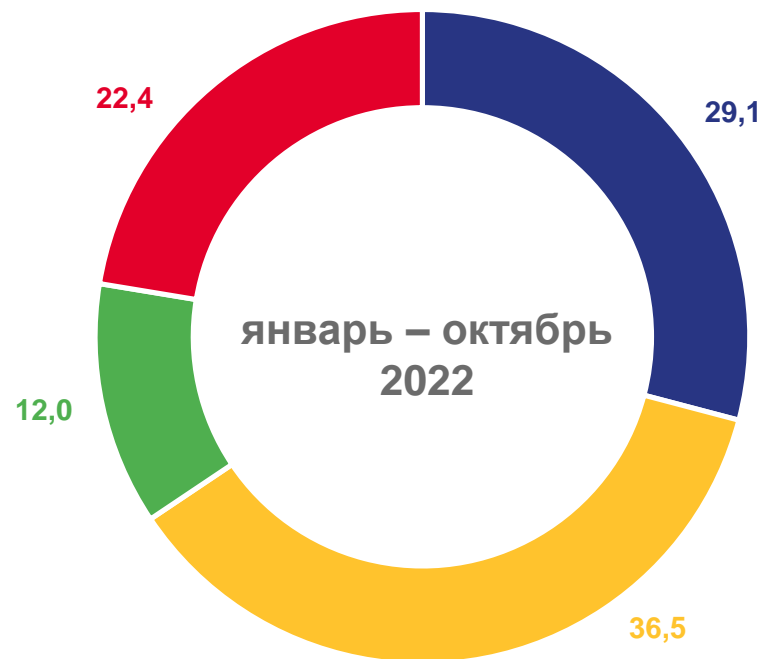
Индекс физического объема оборота общественного питания









СТРУКТУРА ОБОРОТА ОБЩЕСТВЕННОГО ПИТАНИЯ САРАТОВСКОЙ ОБЛАСТИ ПО ТИПАМ ХОЗЯЙСТВУЮЩИХ СУБЪЕКТОВ

В % к итогу



-  Организации, не относящиеся к субъектам малого предпринимательства
-  Малые предприятия (без микропредприятий)

-  Микропредприятия
-  Индивидуальные предприниматели в общественном питании